

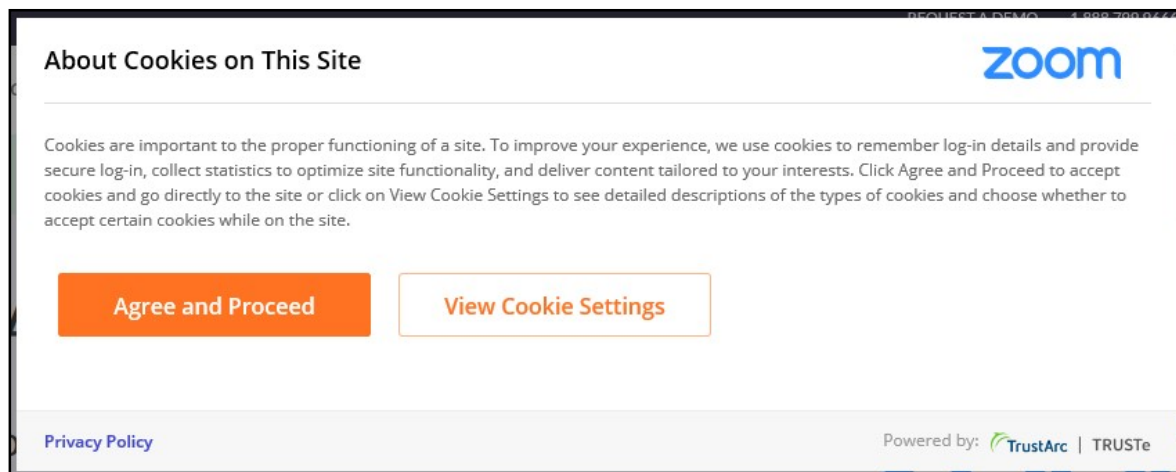
## UTILIZZO DELLA PIATTAFORMA ZOOM

### Per la Didattica On Line – Mediadream Academy

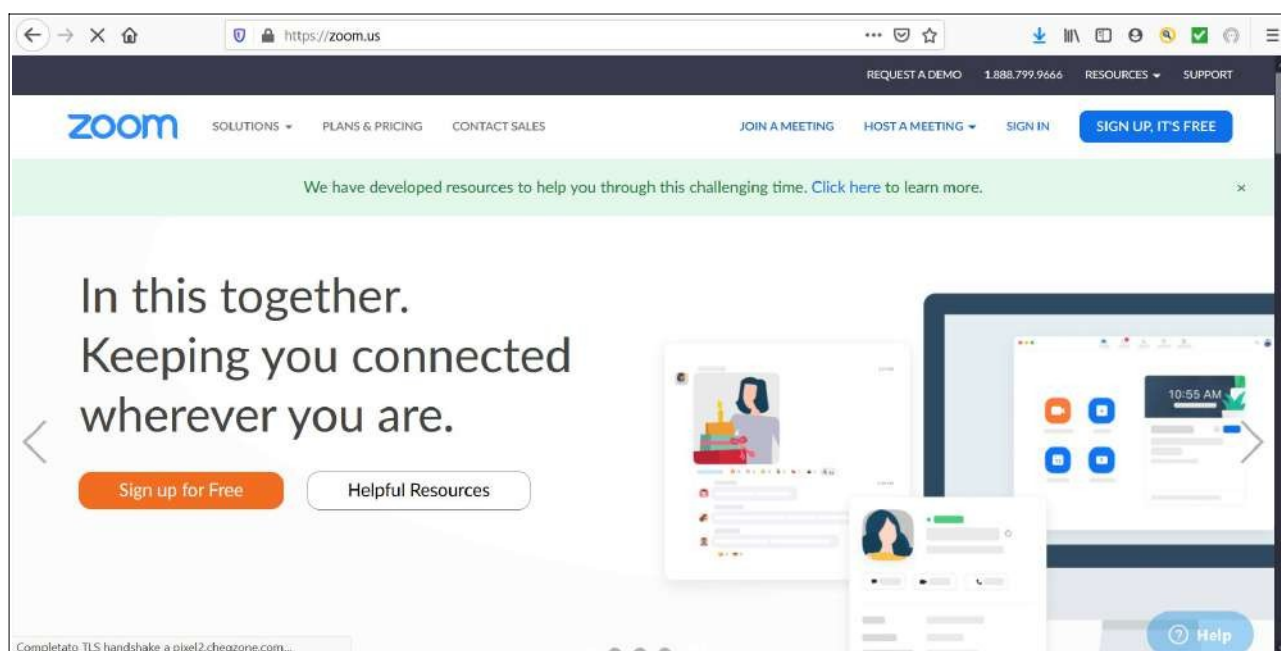
1) Collegati all'indirizzo web di seguito indicato:

[www.zoom.us](https://www.zoom.us)

Accetta le condizioni per la privacy selezionando **"Agree and Proceed"**



Ti riporta sulla pagina principale di ZOOM:



**Mediadream s.r.l.**  
ente accreditato da Regione Lombardia  
per la Formazione ed i Servizi al Lavoro

sede legale  
via Belvedere n. 45  
22100 COMO (CO)

Tel. +39 031.500.12.45  
Fax +39 031.500.37.91

su Internet:  
[www.mediadream.it](http://www.mediadream.it)  
[www.mediadreamlabs.it](http://www.mediadreamlabs.it)

Registro Imprese n. 9766/2000  
CCIAA Como REA n. 264389  
C.F. e P. Iva 02512420130

Certificazione di qualità CSI-CERT  
UNI EN ISO 9001:2008 n° SQ041641 settore EA 37 e 38F



2) Clicca sul tasto in alto a destra **“SIGN UP, IT’S FREE”**

Automaticamente vi aprirà questa schermata dove dovete inserire la vostra data di nascita, inserire i dati richiesti:

**For verification, please confirm your date of birth.**

Month ▾

Day ▾

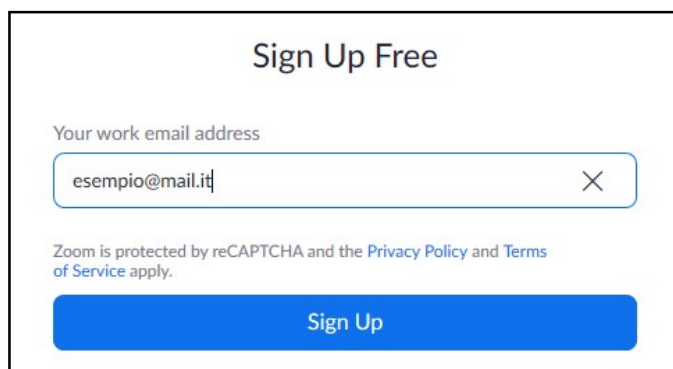
Year ▾

Continue

This data will not be stored

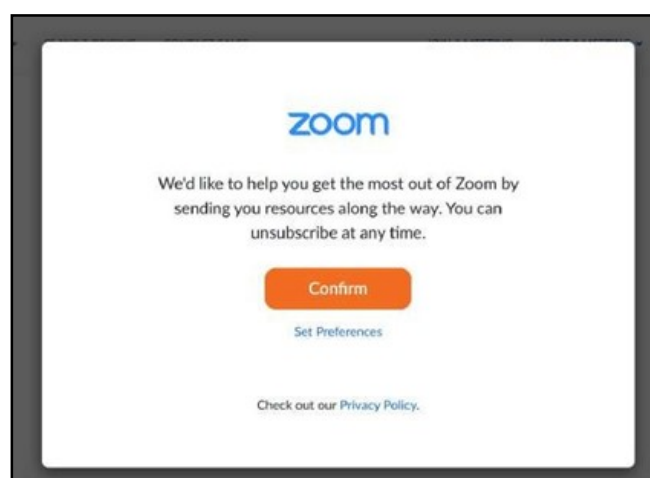
Vi riporta alla pagina di registrazione:

3) Nella pagina di registrazione inserisci la tua e-mail e clicca su **SIGN UP**:

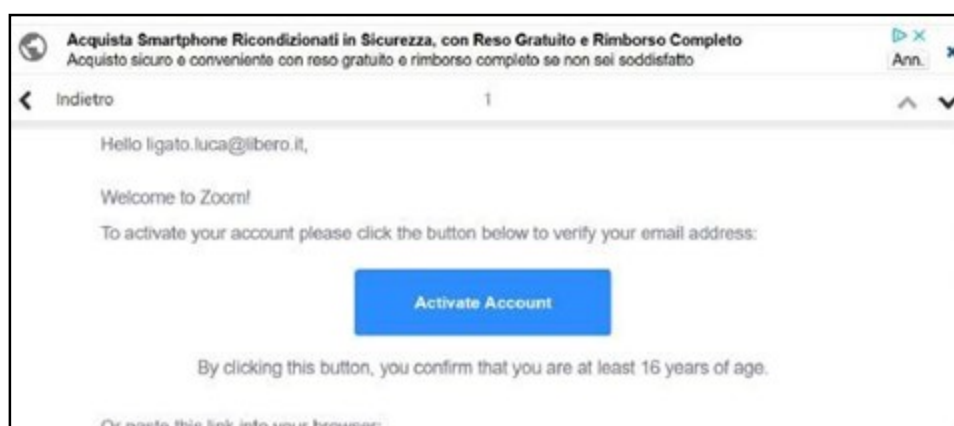


The image shows a 'Sign Up Free' form for Zoom. It has a title 'Sign Up Free' at the top. Below it is a label 'Your work email address' followed by a text input field containing 'esempio@mail.it'. To the right of the input field is a close button (X). Below the input field, there is a line of text: 'Zoom is protected by reCAPTCHA and the Privacy Policy and Terms of Service apply.' At the bottom of the form is a large blue button labeled 'Sign Up'.

4) Sulla schermata successiva che appare cliccare su **“CONFIRM”**



5) Sulla mail da voi indicata vi verrà inviata una mail per concludere l'iscrizione. Collegati al tuo account della mail comunicata a ZOOM e apri la mail ricevuta, clicca il tasto “Activate Account” Collegatevi alla vostra e-mail e cliccate su **“ACTIVATE ACCOUNT”**



6) Verrete nuovamente indirizzati sulla pagina web di ZOOM.

**Mediadream s.r.l.**  
ente accreditato da Regione Lombardia  
per la Formazione ed i Servizi al Lavoro

sede legale  
via Belvedere n. 45  
22100 COMO (CO)

Tel. +39 031.500.12.45  
Fax +39 031.500.37.91

su Internet:  
[www.mediadream.it](http://www.mediadream.it)  
[www.mediadreamlabs.it](http://www.mediadreamlabs.it)

Registro Imprese n. 9766/2000  
CCIAA Como REA n. 264389  
C.F. e P. Iva 02512420130

Certificazione di qualità CSI-CERT  
UNI EN ISO 9001:2008 n° SQ041641 settore EA 37 e 38F



7) Compilate i campi che vi vengono richiesti.

E' fondamentale mettere il vostro NOME e COGNOME, ATTENZIONE niente nickname o abbreviazioni!

**Il Vostro Nome e Cognome attesterà la vostra presenza alla lezione.**

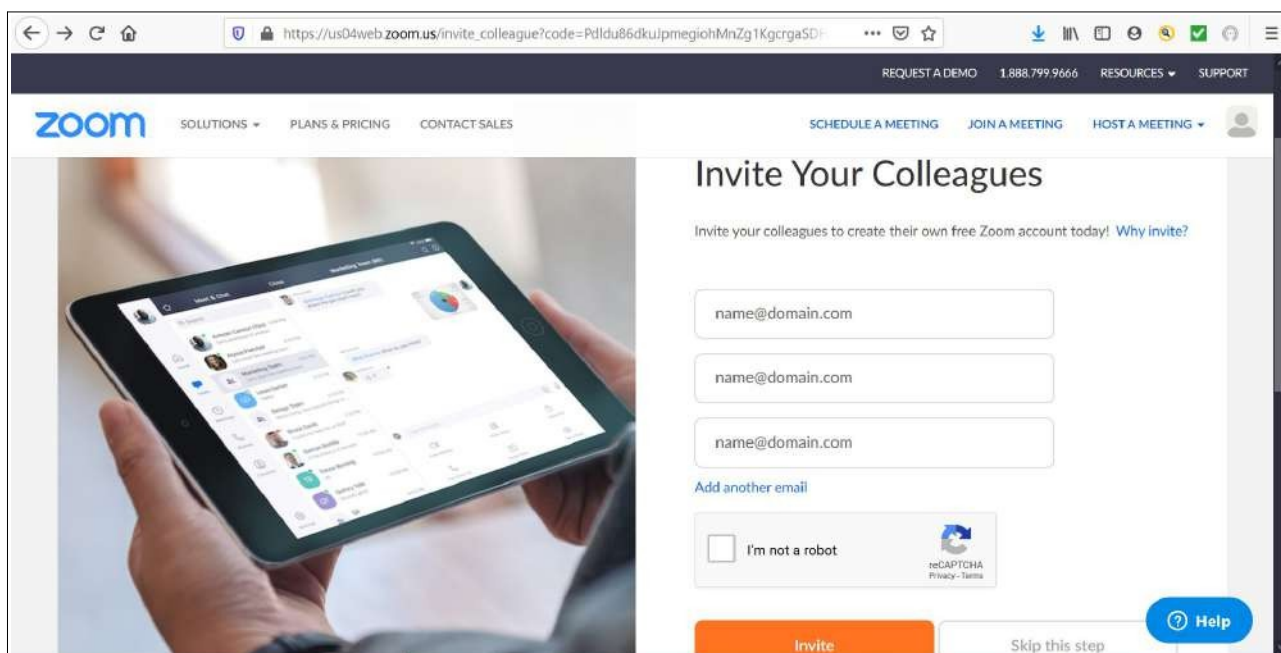
- > N.B. La Password dovrà rispettare le seguenti caratteristiche:

- ❖ 8 Caratteri
- ❖ Essere composta da almeno 1 una lettera
- ❖ Essere composta da almeno 1 numero
- ❖ Avere almeno una maiuscola

Una volta compilato il tutto clicca su **“CONTINUE”**

***Mi raccomando scrivetevi o salvatevi da qualche parte la MAIL con la quale vi siete registrati e la relativa PASSWORD.***

- 8) Nella successiva schermata “Invite Your Colleagues” o “invita gli amici” cliccate su su **“SKIP THIS STEP”** – **“salta questo step”**



- 9) Il vostro account è ora attivo e pronto.

Clicca sul tasto bianco **“GO TO MY ACCOUNT”** - **“vai sul mio account”** per rivedere e controllare che tutto sia stato inserito correttamente.



- 10) Sei pronto ora per scaricare la piattaforma!

**Mediadream s.r.l.**  
ente accreditato da Regione Lombardia  
per la Formazione ed i Servizi al Lavoro

sede legale  
via Belvedere n. 45  
22100 COMO (CO)

Tel. +39 031.500.12.45  
Fax +39 031.500.37.91

su Internet:  
[www.mediadream.it](http://www.mediadream.it)  
[www.mediadreamlabs.it](http://www.mediadreamlabs.it)

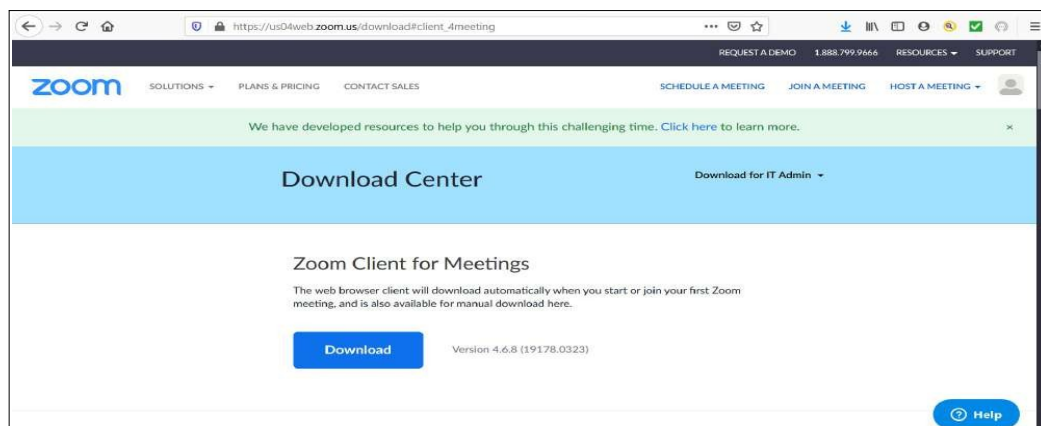
Registro Imprese n. 9766/2000  
CCIAA Como REA n. 264389  
C.F. e P. Iva 02512420130

Certificazione di qualità CSI-CERT  
UNI EN ISO 9001:2008 n° SQ041641 settore EA 37 e 38F






Vai sul menù a tendina in alto a destra **“RESOURCES”** e clicca su **“DOWNLOAD”** e scarica sul tuo dispositivo (PC / MAC) l'applicazione:

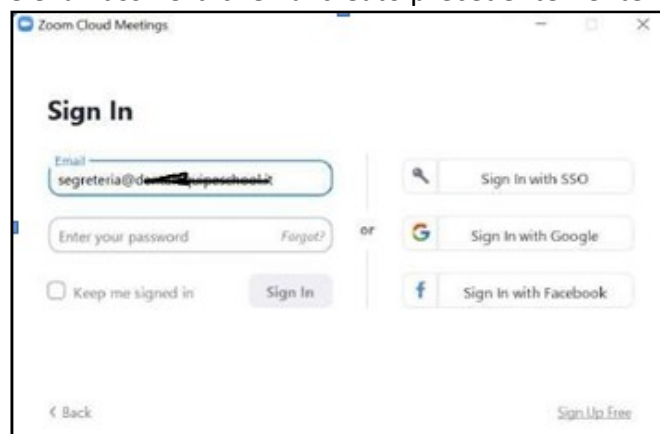


Se accedi tramite Smartphone: Sui vari store per APP di iPhone e Android si può scaricare gratuitamente la piattaforma. Ricerca l'app con il nome di **“ZOOM Cloud Meeting”**. L'icona è uguale a quella che trovi al successivo punto nr.11.

**11)** Una volta installata questa sarà l'icona che ti apparirà sul tuo DESKTOP



**12)** Cliccandoci sopra per accedere alla piattaforma devi inserire la **E-mail** che hai usato durante la registrazione e la **Password** che hai creato precedentemente



**13)** Ora sei pronto per partecipare alla Didattica On Line!

## Come posso accedere ora alla lezione on line?

Una volta scaricato zoom, ti basterà fare il primo accesso e lasciarlo sul pc o sul dispositivo mobile. Ogni giorno controlla il calendario delle tue lezioni tramite la piattaforma [www.mediadreamlearning.it](http://www.mediadreamlearning.it) inserendo le tue credenziali rilasciate da Mediadream.

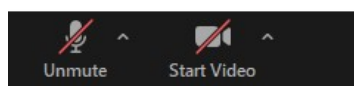
Se quel giorno hai lezione online, ti basterà accedere alla piattaforma [www.mediadreamlearning.it](http://www.mediadreamlearning.it) e cliccare sulla sezione “CALENDARIO LEZIONE LIVE”



Il link che troverai in questa sezione ti aprirà in automatico la tua applicazione zoom. A questo punto attendi che il docente accetti la tua richiesta per accedere alla lezione.

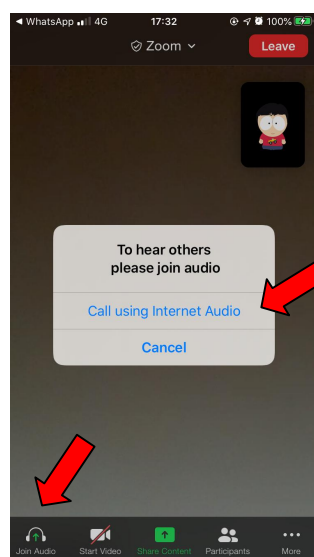
**N.B. Ogni giorno in cui avrai lezione online, troverai il link sulla piattaforma [www.mediadreamlearning.it](http://www.mediadreamlearning.it) ma sarà attivo solo 15 minuti prima della lezione.**

**14)** Una volta all'interno dell'aula virtuale tieni sotto controllo queste icone:



Il microfono va attivato solo se interpellati o se si hanno domande. La telecamera è preferibile accesa così da avere un riscontro visivo anche per il docente che attesti la vostra presenza.

**NB:** Ora non ci sono più ostacoli, sei pronto per seguire la lezione con attenzione. Ti chiedo, prima della lezione di controllare queste due cose se utilizzerai lo smartphone:



Dalle impostazioni del telefono →  
App Zoom → spunta verde per  
Microfono e fotocamera

Quando si apre il meeting clicca  
su “call using Internet Audio”

Se non senti il docente devi  
inserire le cuffie perché sono  
previste dal tuo telefono come  
indica l'icona



*Vi ringraziamo per la collaborazione e per qualsiasi dubbio e chiarimento rimaniamo a disposizione tramite chat privata su WhatsApp 3771738332 o al numero telefonico 0315001245.*

**Lo Staff Mediadream**